3M™ Tegaderm™ I.V. Verbanden

Vertrouwen gebaseerd op klinisch bewijs

3M Health Care

3M™ Infection Prevention

3M™ Tegaderm™ I.V. Verbanden

Een doelmatige intraveneuze therapie steunt op het vertrouwen dat de catheter onbeweeglijk in de vene blijft en het punctiepunt vrij blijft van infectie, trauma of flebitis. De Tegaderm I.V. verbanden bieden innovatieve eigenschappen wat betreft ontwerp om deze uitdaging aan te gaan, en dit zowel voor perifere als centrale toepassingen

Gemak van aanbrengen



- Unieke aanbrengframe geeft stevigheid zodat het verband accuraat wordt gepositioneerd.
- Beschikbaar met diepe inkeping zodat cathetervleugeltjes of aansluitingen op een veilige en betrouwbare manier gefixeerd worden.
- Beschikbaar met steriele voorgesneden 3M™ Medipore™ hechtstrips om I.V. canules en infuuslijnen te bevestigen.
- Beschikbaar met een microporeus label om datum en tijd van het inbrengen van de catheter of van het vervangen van het verband te noteren.
- Transparante film laat continu zicht op de insteekplaats toe zonder verbandwisseling.
- Ovale centrale IV verbanden sluiten nog beter rond de lichaamscontouren aan.

Veiligheid van fixatie

- 3M deskundigheid in kleeftechnologie – de kleefstof bedekt het volledige verbandoppervlak zodat een betrouwbare adhesie ontstaat en het opkrullen van het verband wordt voorkomen.
- Versteviging met een pleistergedeelte verbetert sterkte en veiligheid van het verband.
- Beschikbaarheid van hechtstrips voor de fixatie van cathetervleugeltjes en infuusslangen.
- Een diepe inkeping laat een betere afsluiting rond de catheter toe en voorkomt ‘tentvorming’ van het verband.

Met bijspuitpunt

Breng de steriele 3M™ Medipore™ hechtstrips horizontaal over de vleugeltjes om een grotere stabiliteit van de canule te verkrijgen.

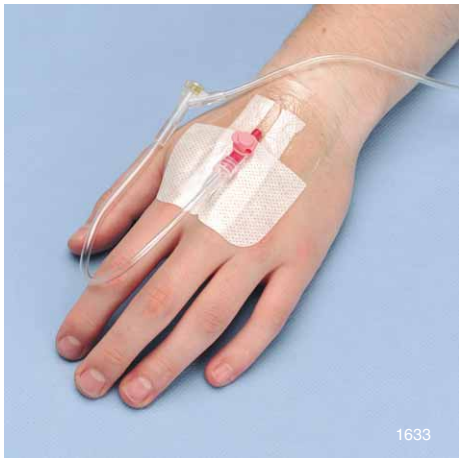

De diepe inkeping en het Medipore pleistergedeelte bieden bijkomende veiligheid om het risico op flebitis te reduceren. Tegaderm transparant verband laat visuele controle op het insteekpunt toe en vormt een waterdichte bescherming tegen externe contaminatie.

De unieke aanbrengrand vergemakkelijkt accurate en probleemloze positionering en vermijdt verspilling door samenklitten van het verband.

3M Ref	Beschrijving	Afmetingen (cm)	Aantal per doos
1633	3M™ Tegaderm™ 1633 I.V. Transparant verband met hechtstrips	8.5 x 7	100
1623W	3M™ Tegaderm™ 1623W Transparant verband met label	6 x 7	100

Met bijspuitpunt

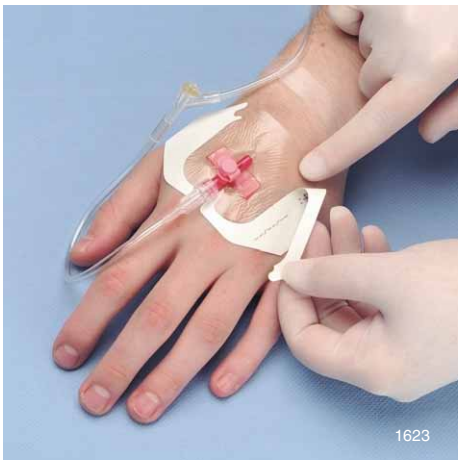

Tegaderm 1623W I.V. verband laat een constante controle toe van het insteekpunt en biedt een waterdichte bescherming tegen mogelijke infectie bij kortdurende I.V. therapie.

Zonder bijspuitpunt

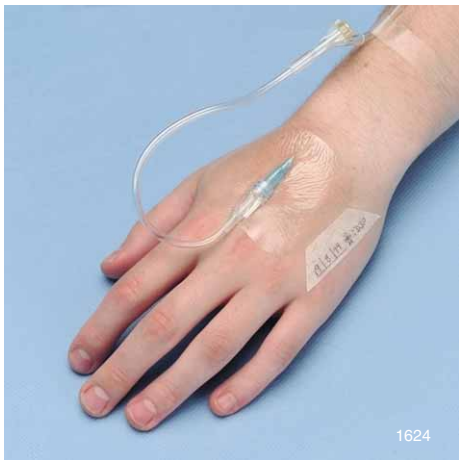

Microporeus label voorziet het vastleggen van datum en tijd bij verbandwisseling of inbrengen van de catheter.

Tegaderm verbanden bieden een antwoord op specifieke vereisten betreffende afmetingen, gevoeligheid en correcte plaatsing welke zich stellen in de pediatrische I.V. therapie.

3M Ref.	Beschrijving	Afmetingen (cm)	Aantal per doos
1622W	3M™ Tegaderm™ 1622W Transparant verband met label	4.4 x 4.4	100
1624W	3M™ Tegaderm™ 1624W Transparant verband met label	6 x 7	100

Vena Jugularis

Het unieke aanbrengframe gecombineerd met een ovale vorm en diepe inkeping laat een gemakkelijke applicatie toe en vermijdt verspilling door samenklitten van het verband.

Het stevige pleistergedeelte en de steriele hechtstrips verbeteren de catheterstabiliteit en veiligheid van het verband, zelfs bij volumineuze multi-lumen catheters. Eénmaal het Tegaderm I.V. verband ter plaatse, kan het aanbrengframe gemakkelijk worden verwijderd. Een duidelijk zicht op het insteekpunt maakt constante monitoring mogelijk.

Vena Subclavia

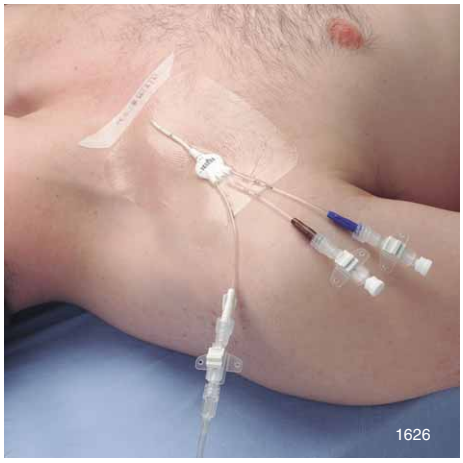

Het Tegaderm transparant verband biedt een adequate beveiliging van de subclavia regio. Het steriele label helpt bij het vastleggen.

3M Ref.	Beschrijving	Afmetingen (cm)	Aantal per Doos
1635	3M™ Tegaderm™ 1635 I.V. Transparant verband met hechtstrips	8.5 x 10.5	50
1626W	3M™ Tegaderm™ 1626W Transparant verband met label	10 x 12	50

Vena Subclavia

Het Tegaderm verband wordt op eenvoudige, pijnloze manier verwijderd met de "stretch" techniek (herhaaldelijk uitrekken en weer loslaten).

PICC lijn

Het Tegaderm verband met afmetingen 10 cm x 25 cm bezit de ideale vorm om PICC lijnen te fixeren.

De unieke aanbrengrand laat eenvoudige, accurate fixatie toe zonder 'tentvorming' van het verband. Het verband kan tot zeven dagen ter plaatse blijven (volgens lokaal protocol) en laat constante controle toe van het insteekpunt.

3M Ref.	Beschrijving	Afmetingen (cm)	Aantal per Doos
1627	3M™ Tegaderm™ 1627 Transparant verband	10 x 25	20

Vertrouwen gebaseerd op klinisch bewijs

Bescherming van het I.V. gebied

- Het unieke aanbrengframe voorkomt dat het verband onder spanning wordt aangebracht en vermijdt bijgevolg huidletsel.
- De hoge stabiliteit minimaliseert het risico op beweging van de catheter en hierdoor ook de kans op flebitis en mogelijke infectie.
- De hypoallergene latexvrije kleefstof voorkomt huidirritatie.
- De transparante folie over het insteekpunt vermijdt onnodige verbandwisselingen en vermindert het risico op besmetting van het insteekpunt.
- De transparante folie over het insteekpunt laat constante controle op de huidconditie toe.
- De waterbestendige 3M™ Tegaderm™ folie bedekt het volledige verbandoppervlak en beschermt op die manier tegen externe besmetting.

Klinisch bewijs

- Lagere bacteriële kolonisatie[1].
- Optimale beveiliging[2,3] zonder invloed op vochtcollectie.
- Gemakkelijk aan te brengen[5].
- Kostenefficiënt[8,10].
- Weinig Septicemieën[3,4,9].
- Verlengde tijdsduur tussen verbandwisselingen[6,8].
- Hogere duurzaamheid van het verband[3].
- Aanbrengframe vergemakkelijkt een accurate positionering[7].

Gerandomiseerde, gecontroleerde studie bij Swan Ganz catheters[3] - Septicemieën

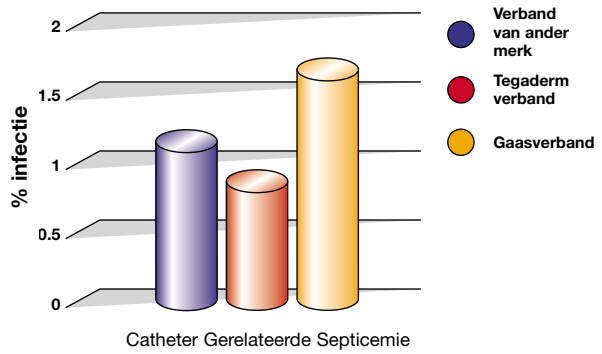

Gerandomiseerde, gecontroleerde studie bij centraal veneuze catheters[6] – Verlengde applicatieduur

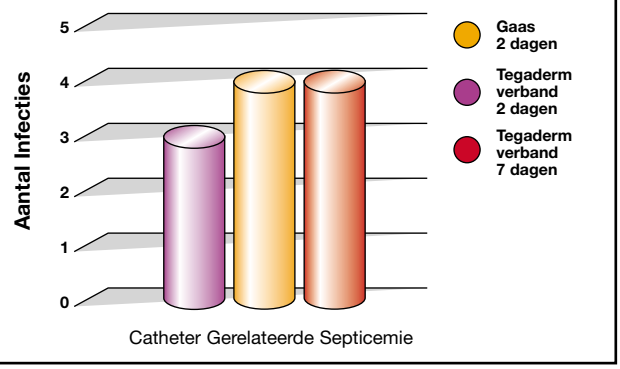

1. Holmström B, Svensson C; J Hosp Infect (1987); 10: 287-291.
2. Maki DG, Ringer M; JAMA (1987); 358(17): 2396-2403
3. Maki DG, Stolz S, et al; Crit Care Med (1994); 22(11): 1729-1737
4. Reynolds M, et al; Int Crit Care Nurs (1997); 13: 26-29
5. Stonehouse J; Professional Nurse (1996); 12(1): 51-54
6. Maki G, Will L; Association of Practitioners in Infection Control Meeting & Meeting of The Surgical Infection Society (1984) [Abstract]
7. Davidson L; Nursing Times (1986);82(7): 40
8. Shivnan JC, et al; Oncol Nurs Forum (1991); 18:1349-1356
9. 3M Health Care: Data on file
10. Martinsen C, et al: European Society of Intensive Care Medicine, Stockholm (6-9 September 1998); (Poster)

3M™ Tegaderm™ I.V. Verbanden

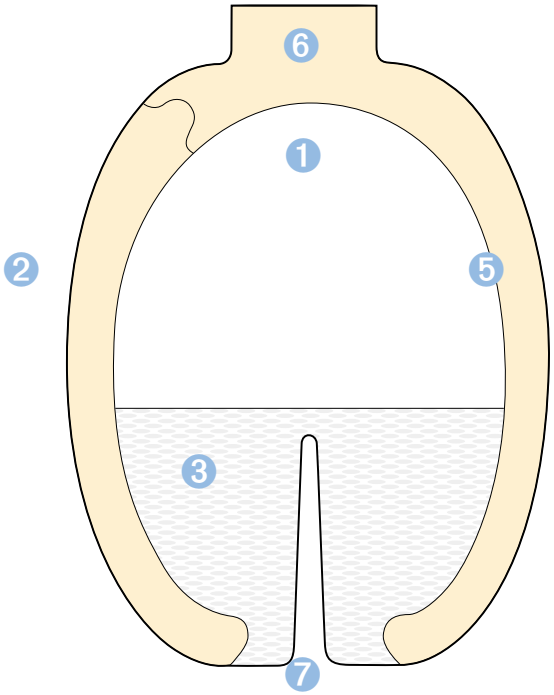

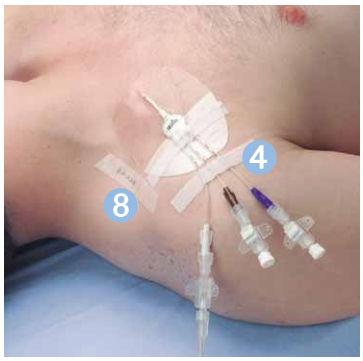

❶ **Transparante folie over het insteekpunt:**
Laat constante controle toe en reduceert onnodige verbandwisselingen.

❷ **Ovale vorm:**
Verbetert de pasvorm, voornamelijk over vena jugularis.

❸ **Versteviging met pleistergedeelte:**
Verbetert de stevigheid en veiligheid van het verband.

❹ **Voorgesneden steriele 3M™ Medipore™ hechtstrips:**
Helpt bij het vastkleven van de cannule en infuusslangen.

❺ **Waterbestendig:**
Bedekt het volledige oppervlak van het verband en biedt bescherming tegen externe besmetting.

❻ **Uniek aanbrengframe:**
Geeft extra stevigheid bij het aanbrengen en vermijdt tegelijkertijd verspilling door vastplakken van het verband.

❼ **Diepe inkeping:**
Voor veilige en betrouwbare fixatie van cathetervleugeltjes en aansluitstukken. Voorziet een betere aansluiting rondom de catheter en vermijdt 'tentvorming' van het verband.

❽ **Etiket:**
Laat toe om datum en tijd van verbandwisseling of inbrengen van catheter te noteren.

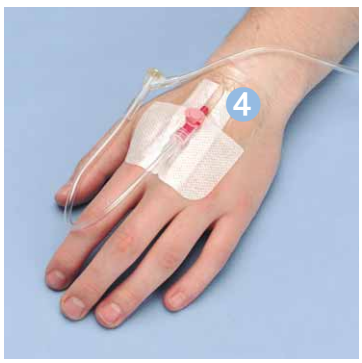

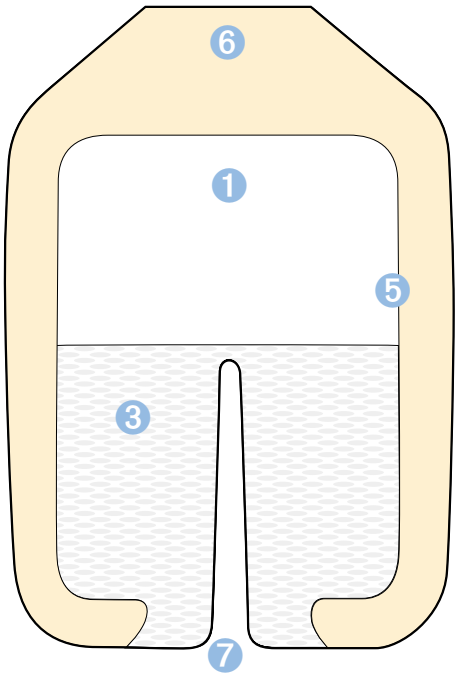

3M Belgium N.V. / S.A.
Health Care
Hermeslaan, 7
B-1831 Diegem
Tel: 02/722 53 69
Fax: 02/722 50 22

3M Nederland B.V.
Health Care
Industrieweg 24
Postbus 193
2300 AD LEIDEN
Tel. 071 5 450 386 / 271

3M draagt in belangrijke mate bij tot de gezondheidszorg.

3M Health Care biedt niet alleen kwalitatief hoogstaande producten maar ook aangepaste technische en wetenschappelijke ondersteuning om correct gebruik en bijgevolg optimale resultaten te bekommen.
3M streeft ernaar in belangrijke mate bij te dragen tot één van de ultieme doelstellingen in de gezondheidszorg: infectievrije patiënten en gezondheidswerkers op alle niveaus van de zorgsector.

© 2001 3M Health Care Limited.
3M, Tegaderm en Medipore zijn handelsmerken van 3M Company

EF519020137